

Auswertung - Häufig erbrachte Leistungen (PraxisPad)

In diesem Artikel werden Ihnen die Einstellungen und Ansichten der Auswertung "Häufig erbrachte Leistungen" beschrieben. Diese Auswertung stellt Ihnen dar, welche Leistungen in Ihrer Praxis am häufigsten erbracht wurden.



Jede Leistung wird separat betrachtet. Sollten einer Verordnung also mehrere Leistungen zugeordnet sein, fließt jede Leistung einzeln in die Auswertung ein.

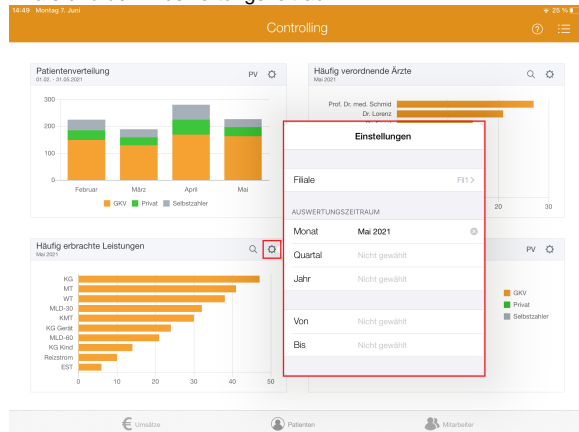
Vorgehensweise

Auswertung - Häufig erbrachte Leistungen

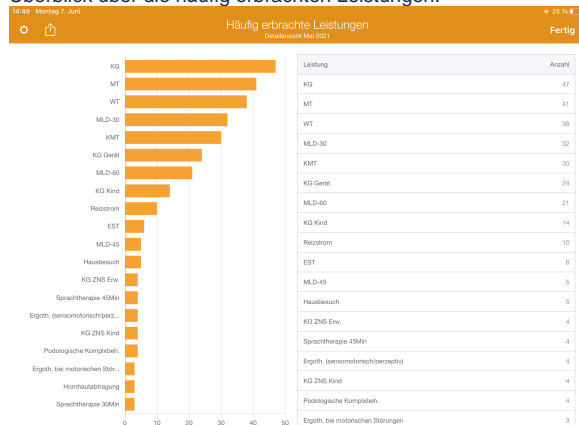
Verwandte Artikel

- [Auswertung - Häufig erbrachte Leistungen \(PraxisPad\)](#)
- [Auswertung - häufig erbrachte Leistungen / Video \(WebApp\)](#)
- [Auswertung - Umsatzstärkste Leistungen \(PraxisPad\)](#)
- [Auswertung - umsatzstärkste Leistungen / Video \(PraxisPad\)](#)
- [Auswertung - häufig erbrachte Leistungen / Video \(PraxisPad\)](#)
- [Controlling Auswertungszeitraum einstellen / Video \(WebApp\)](#)
- [Controlling CSV-Export / Video \(WebApp\)](#)
- [Datenquelle - Umsatz nach Therapeut \(WebApp\)](#)
- [Auswertung - Urlaubstage / Video \(WebApp\)](#)
- [Auswertung - umsatzstärkste Leistungen / Video \(WebApp\)](#)

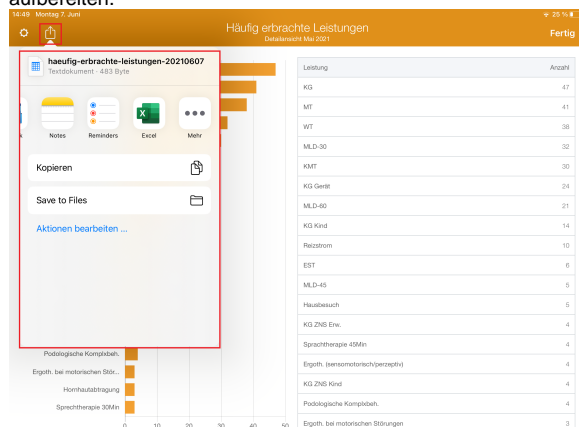
1. Tippen Sie oberhalb der Auswertung "Häufig erbrachte Leistungen" auf das Zahnradsymbol, um die Einstellungen der Auswertung aufzurufen. Filtern Sie die Daten hier nach der gewünschten Filiale und dem Auswertungszeitraum.



2. Tippen Sie oben rechts oberhalb der Auswertung "Häufig erbrachte Leistungen" auf das Lupensymbol, um die Detailsicht zu öffnen. In der Detailsicht erhalten Sie einen detaillierten Überblick über die häufig erbrachten Leistungen.



3. Aus der Detailsicht heraus können Sie die Auswertung über die Aktionsschaltfläche oben links als CSV-Datei exportieren. So können Sie die Daten bei Bedarf mit Microsoft Excel individuell aufbereiten.



 Eine Videoanleitung zum Auswerten der häufig erbrachten Leistungen finden Sie unter: [Auswertung - häufig erbrachte Leistungen / Video \(PraxisPad\)](#)