

# Privat- und Selbstzahlerpreislisten bearbeiten (PraxisPad)

Bei Bedarf können Sie mithilfe der MediFox therapie App auf Ihrem MediFox PraxisPad Preislisten für Privat und Selbstzahler bearbeiten.

## Lösungsweg

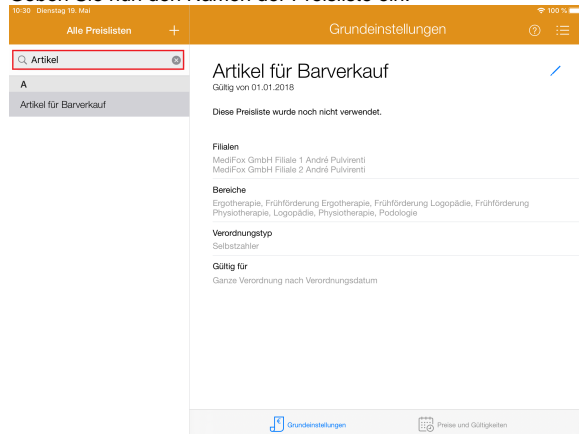
**Preisliste bearbeiten**

## Verwandte Artikel

- [Artikel löschen \(PraxisPad\)](#)
- [Privat- und Selbstzahlerpreislisten anlegen \(PraxisPad\)](#)
- [Privat- und Selbstzahlerpreislisten bearbeiten \(PraxisPad\)](#)
- [Privat- und Selbstzahlerpreislisten drucken oder exportieren \(PraxisPad\)](#)
- [Privat- und Selbstzahlerpreislisten kopieren \(PraxisPad\)](#)
- [Privat- und Selbstzahlerpreislisten löschen \(PraxisPad\)](#)
- [Artikel anlegen \(PraxisPad\)](#)
- [Artikel bearbeiten \(PraxisPad\)](#)
- [Verordnung anlegen, Postbeamtenkrankenkasse \(PraxisPad\)](#)
- [Verordnung anlegen, Heilfürsorge \(PraxisPad\)](#)

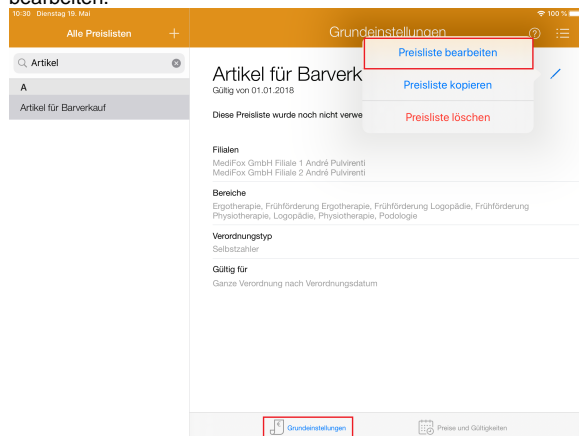
Sie können Preislisten über den Menüpunkt *Einstellungen / Preislisten* bearbeiten.

1. Um eine Preisliste zu bearbeiten, können Sie zunächst nach der gewünschten Preisliste suchen.
2. Um gezielt nach einer Preisliste zu suchen, tippen Sie im oberen Bereich auf "Suchen".
3. Geben Sie nun den Namen der Preisliste ein.



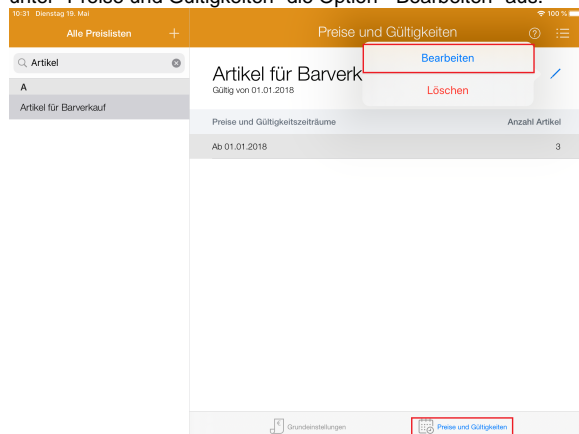
Preisliste suchen

4. Jetzt klicken Sie auf das Bearbeitungszeichen auf der rechten Seite und können die Preisliste bearbeiten.



Preisliste bearbeiten

5. Um Preise bearbeiten oder neue Artikel einer vorhandenen Preisliste hinzuzufügen, wählen Sie unter "Preise und Gültigkeiten" die Option "Bearbeiten" aus.



Preise anpassen

6. Nun können Sie weitere Artikel hinzufügen oder Änderungen / Korrekturen an vorhandenen Artikeln vornehmen.