

Privat- und Selbstzahlerpreislisten löschen (PraxisPad)

Bei Bedarf können Sie mithilfe der MediFox therapie App auf Ihrem MediFox PraxisPad Preislisten für Privat und Selbstzahler löschen.

Verwandte Artikel

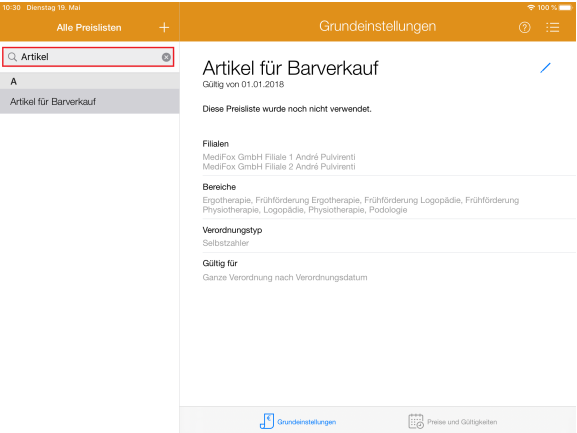
- [Artikel löschen \(PraxisPad\)](#)
- [Privat- und Selbstzahlerpreislisten anlegen \(PraxisPad\)](#)
- [Privat- und Selbstzahlerpreislisten bearbeiten \(PraxisPad\)](#)
- [Privat- und Selbstzahlerpreislisten drucken oder exportieren \(PraxisPad\)](#)
- [Privat- und Selbstzahlerpreislisten kopieren \(PraxisPad\)](#)
- [Privat- und Selbstzahlerpreislisten löschen \(PraxisPad\)](#)
- [Artikel anlegen \(PraxisPad\)](#)
- [Artikel bearbeiten \(PraxisPad\)](#)
- [Verordnung anlegen, Postbeamtenkrankenkasse \(PraxisPad\)](#)
- [Verordnung anlegen, Heilfürsorge \(PraxisPad\)](#)

Lösungsweg

Preisliste löschen

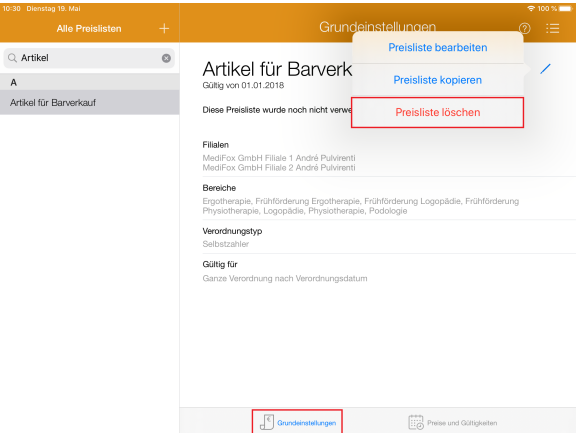
Sie können Preislisten über den Menüpunkt *Einstellungen* / *Preislisten* löschen.

1. Um eine Preisliste zu löschen, können Sie zunächst nach der gewünschten Preisliste suchen.
2. Um gezielt nach einer Preisliste zu suchen, tippen Sie im oberen Bereich auf "Suchen".
3. Geben Sie nun den Namen der Preisliste ein.




Preisliste suchen

4. Jetzt tippen Sie auf das Bearbeitungszeichen auf der rechten Seite und können die Preisliste löschen.



Preisliste löschen

 Bitte beachten Sie, dass Sie Preislisten nur löschen können, wenn diese noch nicht verwendet wurden.