

Verordnung anlegen, Postbeamtenkrankenkasse (PraxisPad)

Bei Bedarf können Sie mithilfe der MediFox therapie App auf Ihrem MediFox PraxisPad Verordnungen der Postbeamtenkrankenkasse anlegen.

Lösungsweg

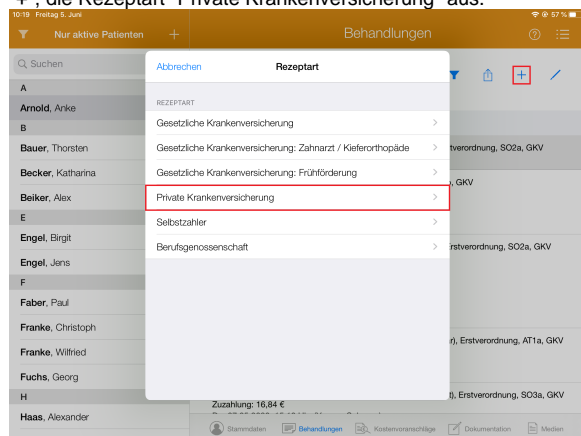
Verordnung anlegen

Verwandte Artikel

- [Verordnung anlegen, Postbeamtenkrankenkasse \(PraxisPad\)](#)
- [Verordnung anlegen, Heilfürsorge \(PraxisPad\)](#)
- [Zwischenabrechnung, Privat- und Selbstzahler \(PraxisPad\)](#)
- [Verordnung anlegen, Frühförderung / Video \(WebApp\)](#)
- [Verordnung anlegen, Berufsgenossenschaft \(PraxisPad\)](#)
- [Verordnung anlegen, Frühförderung / Video \(PraxisPad\)](#)
- [Privat-Verordnungen anlegen \(PraxisPad\)](#)
- [Doppelbehandlungen anlegen \(PraxisPad\)](#)
- [Artikel löschen \(PraxisPad\)](#)
- [Privat- und Selbstzahlerpreislisten anlegen \(PraxisPad\)](#)

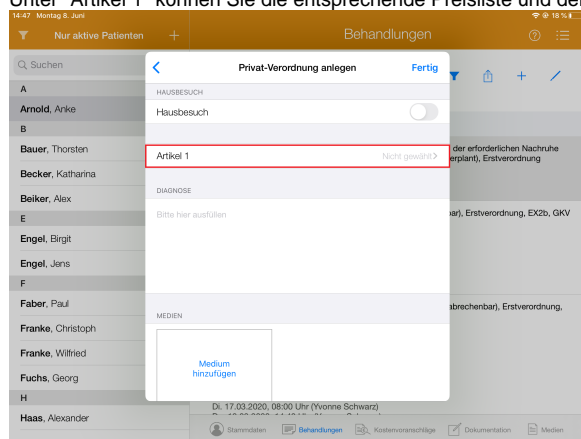
Sie können Verordnungen der Postbeamtenkrankenkasse über den Menüpunkt *Stammdaten / Patienten / Behandlungen* oder über den Menüpunkt *Terminplan / Schnellerfassung* anlegen.

1. Wählen Sie zum Anlegen einer Verordnung der Postbeamtenkrankenkasse über das Pluszeichen "+", die Rezeptart "Private Krankenversicherung" aus.



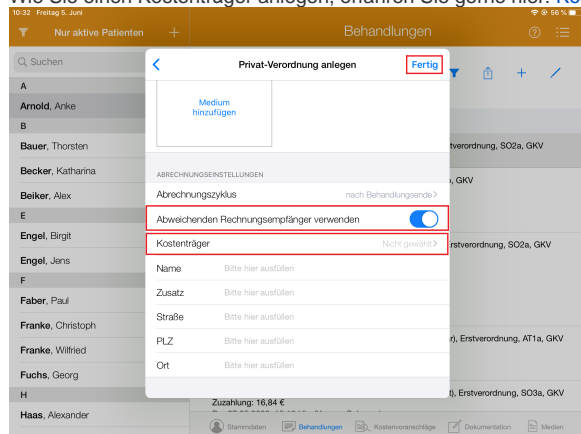
Rezeptart auswählen

2. Hinterlegen Sie als Erstes das Verordnungsdatum, um weitere Angaben zur Verordnung vornehmen zu können.
3. Unter "Artikel 1" können Sie die entsprechende Preisliste und den passenden Artikel auswählen.



Artikel auswählen

4. Nun haben Sie die Möglichkeit, einen abweichenden Rechnungsempfänger zu hinterlegen, um die entstandenen Behandlungskosten dem Empfänger in Rechnung stellen zu können.
5. Weiterhin haben Sie die Möglichkeit, einen bereits in MediFox therapie hinterlegten Kostenträger auszuwählen oder direkt einen neuen Kostenträger anzulegen.
6. Wie Sie einen Kostenträger anlegen, erfahren Sie gerne hier: [Kostenträger anlegen \(PraxisPad\)](#)



Kostenträger auswählen

7. Nun können Sie den Vorgang mit einem Tippen auf "Fertig" speichern.



Die Artikel und Preislisten für Leistungen der Postbeamtenkrankenkasse können Sie direkt in den Einstellungen selbst verwalten. In Rücksprache mit dem MediFox Kundenservice können zudem weitere Preislisten für Sie hinterlegt werden.