

GKV-Verträge freigeben (PraxisPad)

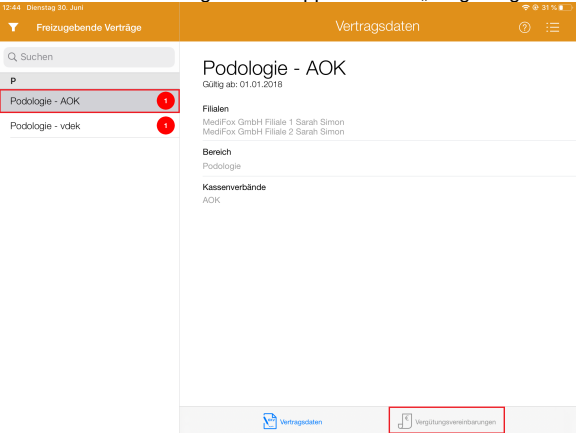
Bei Bedarf können Sie mithilfe der MediFox therapie App auf Ihrem MediFox PraxisPad die GKV-Verträge freigeben.

Lösungsweg

GKV-Verträge einsehen

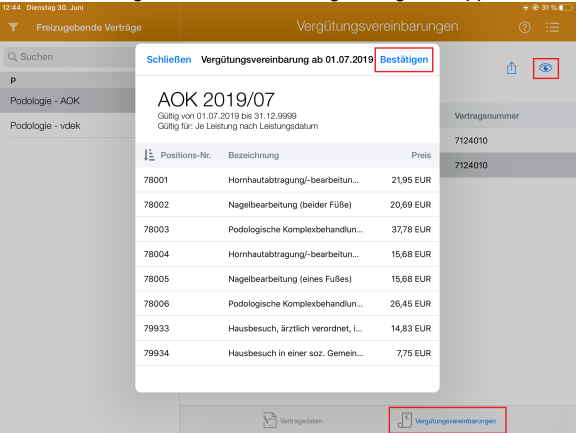
Über den Menüpunkt *Einstellungen / GKV-Verträge* können Sie neue GKV-Verträge freigeben.

1. Noch nicht freigegebene GKV-Verträge mit neuen Vergütungsvereinbarungen werden mit einem roten Symbol gekennzeichnet.
2. Wählen Sie den Vertrag aus und tippen Sie auf „Vergütungsvereinbarungen“.



Vertrag auswählen

3. Tippen Sie auf die aktualisierte Vergütungsvereinbarung und anschließend auf das Auge.
4. Die Übersicht mit den neuen Positionsnummern und Preisen öffnet sich.
5. Prüfen Sie nun bitte alle Leistungen auf Vollständigkeit und Korrektheit.
6. Um die Leistungen für die Abrechnung freizugeben tippen Sie bitte auf "Bestätigen".



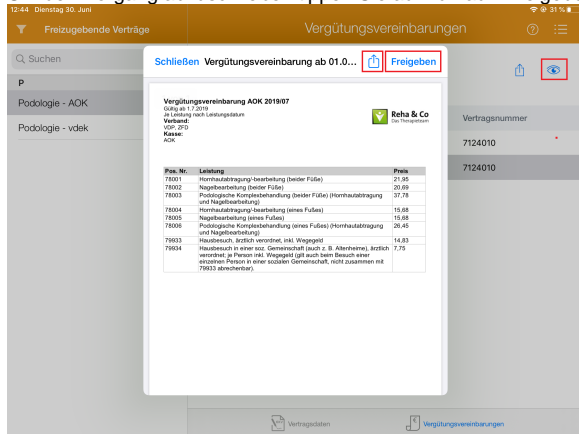
Vergütungsvereinbarung bestätigen

7. Daraufhin wird Ihnen noch einmal eine Übersicht der Leistungen und Preise angezeigt, die Sie über das Aktionszeichen drucken oder als PDF-Datei exportieren können.

Verwandte Artikel

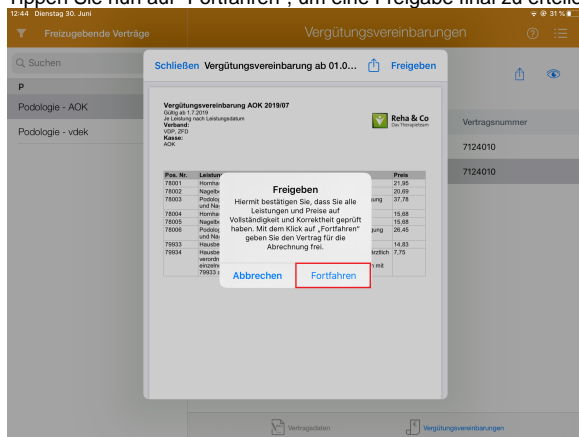
- [GKV-Verträge einsehen \(PraxisPad\)](#)
- [GKV-Verträge freigeben \(PraxisPad\)](#)
- [GKV-Verträge drucken \(PraxisPad\)](#)
- [GKV-Verträge filtern \(PraxisPad\)](#)
- [GKV-Verträge / Video \(PraxisPad\)](#)
- [GKV-Verträge/ Video \(WebApp\)](#)
- [Heilmittel nicht auswählbar \(PraxisPad\)](#)
- [GKV-Heilmittelverordnung anlegen 2021 \(WebApp\)](#)
- [GKV-Heilmittelverordnung anlegen 2021 \(PraxisPad\)](#)
- [Verordnung anlegen, Frühförderung \(PraxisPad\)](#)

8. Um den Vorgang abzuschließen tippen Sie auf nun auf "Freigeben".



Vergütungsvereinbarung freigeben

9. Sie müssen jetzt bestätigen, dass die Leistungen und Preise vollständig überprüft wurden.
10. Tippen Sie nun auf "Fortfahren", um eine Freigabe final zu erteilen.



Finale Freigabe



Nur Benutzer mit der Rolle "Verwaltung" oder "Administrator" haben Zugriff auf die GKV-Verträge.

Alternativ können Sie die neuen Vergütungsvereinbarungen auch in der Abrechnung freigeben. Beim Öffnen der Abrechnung erhalten Sie automatisch eine Meldung, sobald neue Vergütungsvereinbarungen vorliegen.



Eine Videoanleitung zum Einsehen und Freigeben der GKV-Verträge finden Sie unter: [GKV-Verträge / Video \(PraxisPad\)](#)